





DESCRIÇÃO DO PRODUTO:



CARACTERÍSTICAS TÉCNICAS:

Alimentação	DC12V, DC24V, DC12-24V
Interior-Exterior	Interior
Sensores	Sensor movimento (PIR)
Certificados	CE, RoHS, ECORAE

DETALHES:

Tubo de aço, para instalação das Campânula industriais com tubo suspenso.

GALERIA DE IMAGENS:

