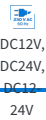


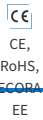


DESCRIÇÃO DO PRODUTO:




 Interior
  Sensor táctil
  CE, RoHS, ECORAEE

CARACTERÍSTICAS TÉCNICAS:

Alimentação	DC12V, DC24V, DC12-24V
Interior-Exterior	Interior
Sensores	Sensor táctil
Certificados	CE, RoHS, ECORAEE
Saída	DC12V=48W/24V=96W
Amperagem (mA)	4000

DETALHES:

Sensor táctil para o acender/apagar e Regulação de tiras led e outras Luminárias led com alimentação de DC 12/24V

GALERIA DE IMAGENS:

